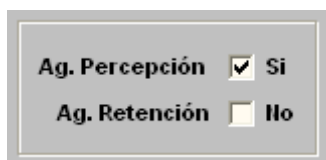


GUIA DE CONFIGURACION - PERCEPCIONES

1.- Ir a [Configuración / Tablas / Parámetros del Sistema.](#)

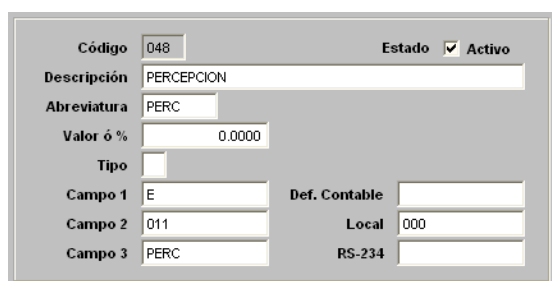
Configurar el sistema para trabajar con PERCEPCIONES. Marcar el check de Agente de Percepción.



Form for configuring perception and retention agents. It contains two rows: 'Ag. Percepción' with a checked checkbox and the label 'Si', and 'Ag. Retención' with an unchecked checkbox and the label 'No'.

2.- Ir a [Configuración / Tablas / Tipos de Documento.](#)

Crear un nuevo Tipo de Documento “Comprobante de Percepción”. Este documento servirá para realizar la emisión de Percepciones.



Form for creating a new document type. It includes fields for 'Código' (048), 'Estado' (checked 'Activo'), 'Descripción' (PERCEPCION), 'Abreviatura' (PERC), 'Valor ó %' (0.0000), 'Tipo' (empty), 'Campo 1' (E), 'Def. Contable' (empty), 'Campo 2' (011), 'Local' (000), and 'Campo 3' (PERC). There is also a field for 'RS-234' (empty).

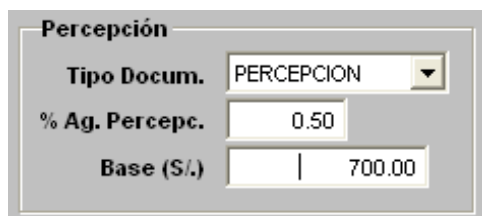
3.- Ir a [Configuración / Tablas / Parámetros del Sistema.](#)

Llenar datos adicionales para la configuración de Percepción.

Tipo Documento : Eligir tipo de documento a emitir para la Percepción.

% Agente Percepción : Porcentaje asignado para los Agentes de Percepción.

Base (\$/.) : Importe base para calcular a las Personas Naturales.



Form for configuring perception parameters. It includes a dropdown for 'Tipo Docum.' (PERCEPCION), a text field for '% Ag. Percepc.' (0.50), and a text field for 'Base (\$/.)' (700.00).

4.- Ir a [Ventas / Clientes](#).

Configurar a los Cliente que son Agentes de Retención, Agentes de Percepción y clientes exceptuados a la percepción.

Agente : Al cliente se le considerará el % asignado en parámetros del sistema.

Exceptuado : Al cliente no se le considerará para la Percepción.

Retención : Si el cliente está como Retención no se le calcula la Percepción.

Percepción	
Agente <input type="checkbox"/> No	Exceptuado <input type="checkbox"/> No

Retención <input checked="" type="checkbox"/> Si
--

5.- Ir a [Almacenes / Productos](#).

Configurar los productos que están afectos a la Percepción y determinar el porcentaje de Percepción que les corresponde.

Percepción <input checked="" type="checkbox"/> Si	% Percepción <input type="text" value="2.00"/>
---	--